

AKTYWNA TABLICA

Jolanta Sulma



prowadzący



Jarosław Wytrwał

Program na dzisiaj

- Edytor tekstu:

Word

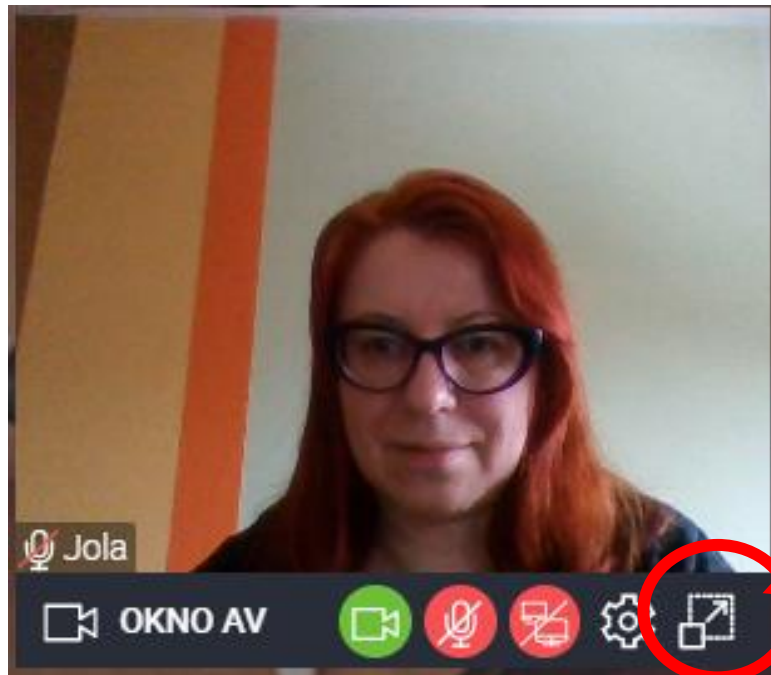
- Arkusz kalkulacyjny:

Excel

- Prezentacja:

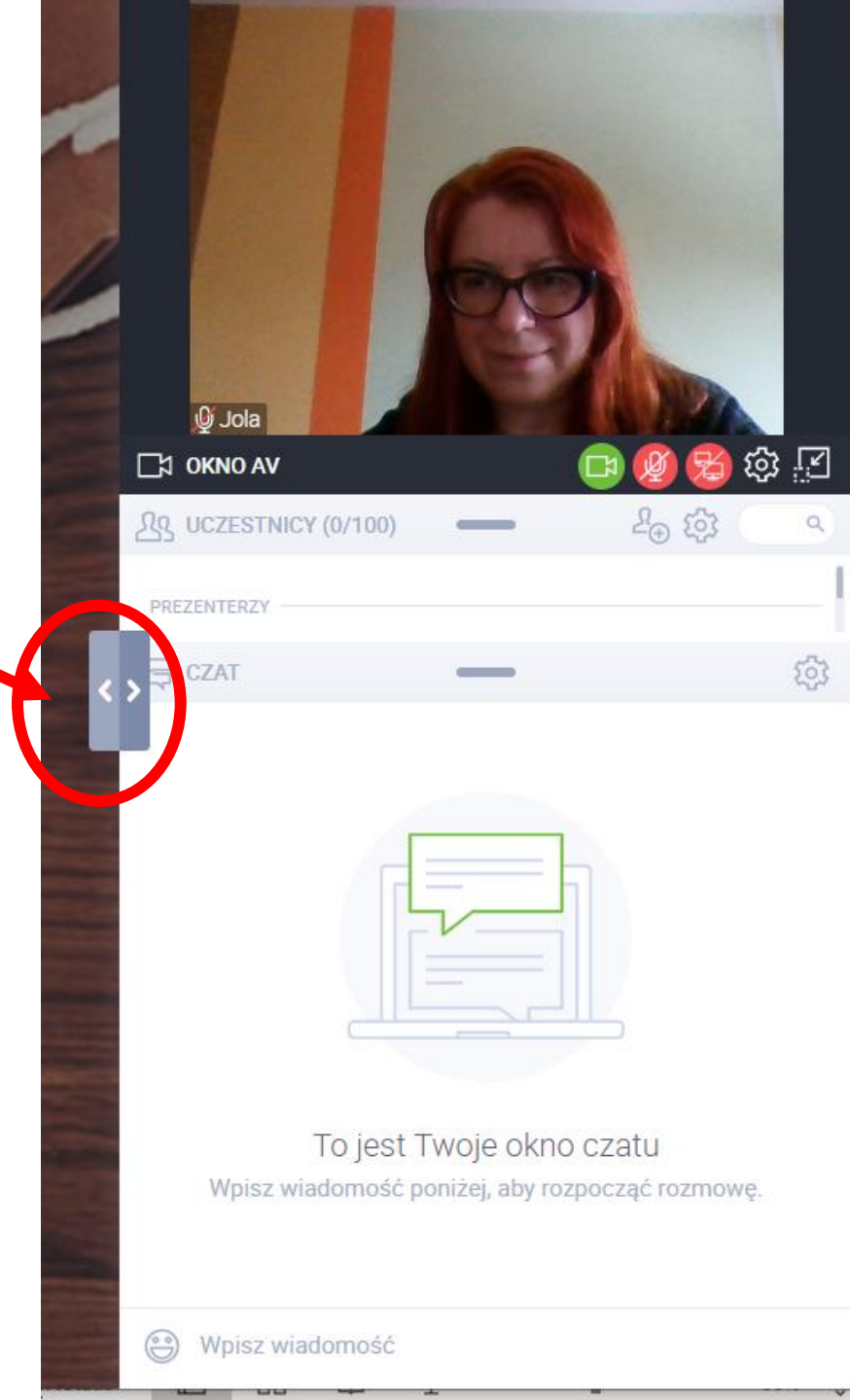
PowerPoint

Zanim zaczniemy...



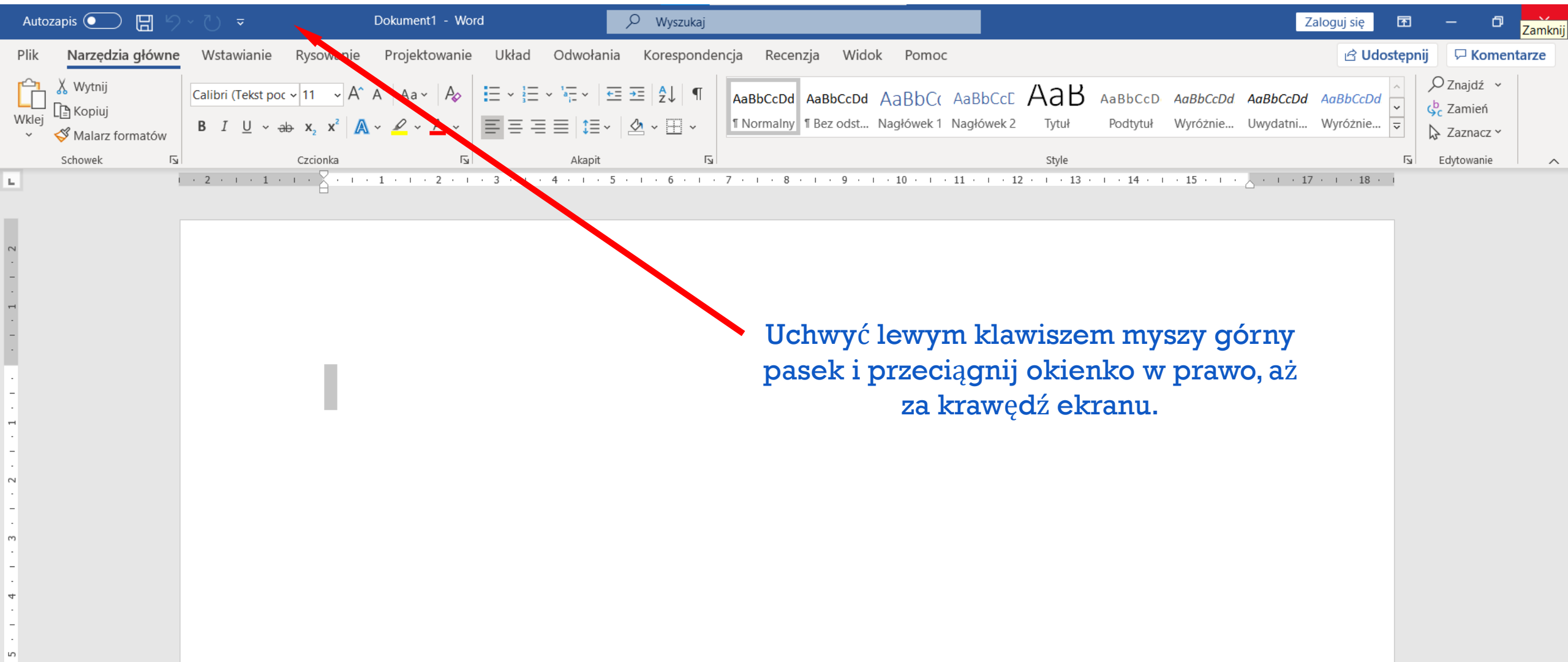
Przenieś
okienko w
prawy, górny
róg.

Zwijaj i rozwijaj
okienko czatu
do woli.



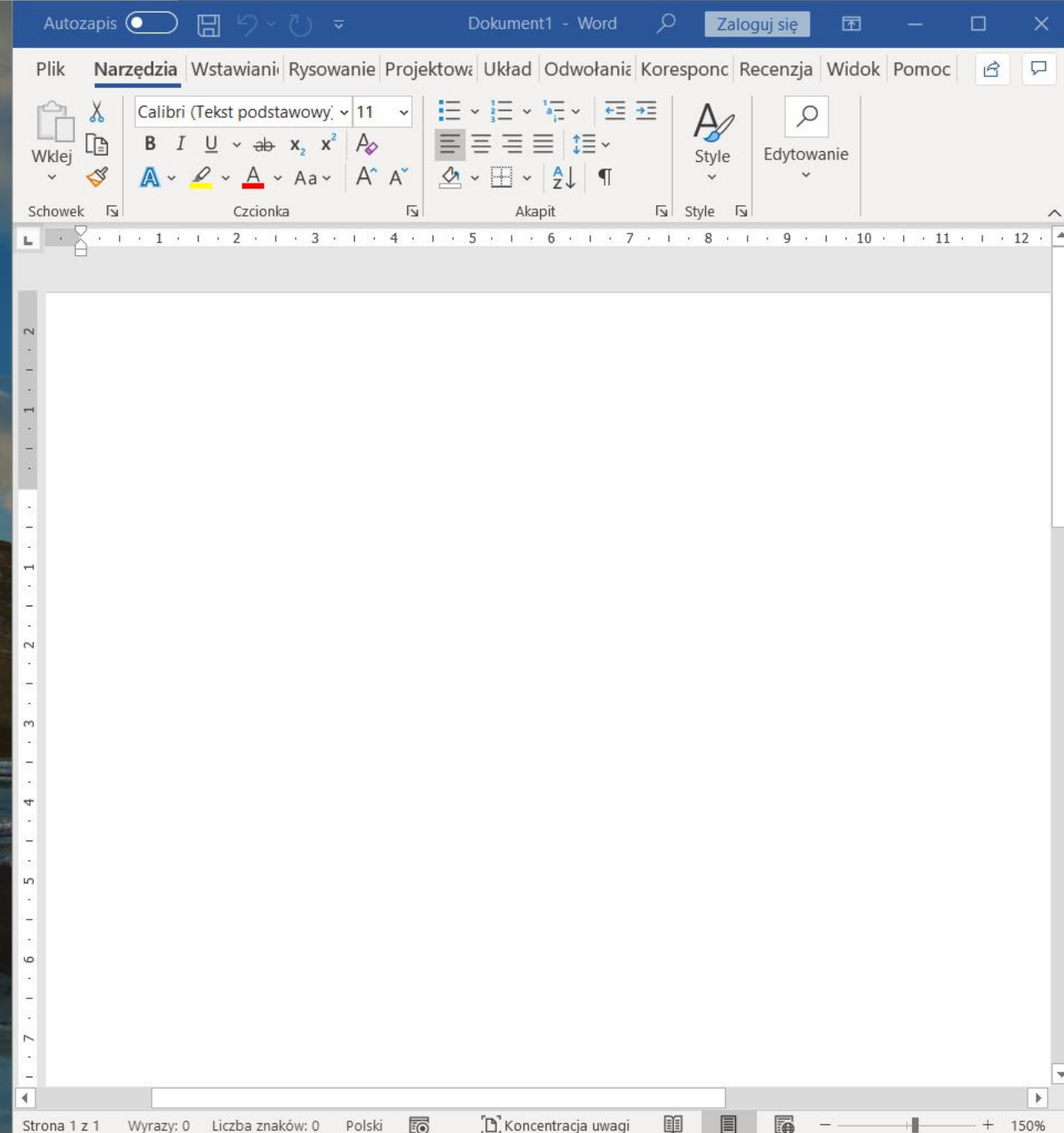
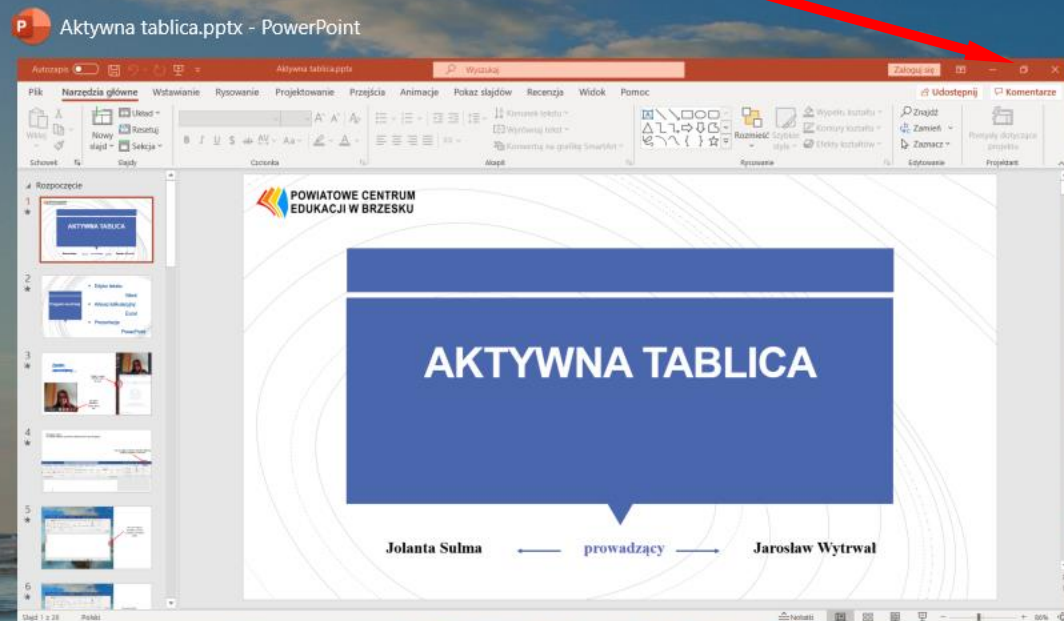
Przygotuj pulpit:
Za chwilę ustawisz potrzebne okienka jedno obok drugiego.

Otwórz nowy dokument tekstowy w aplikacji Word



Po puszczeniu lewego klawisza, okienko Word-a
ustawi się po prawej stronie. Zajmie połowę pulpitu

Kliknij w kwadrat, drugie okienko
ustawi się na dostępnej połowie



Autozapis Akty... Zaloguj się

Plik Narzędzia Wstawianie Rysowanie Projektowanie Przejścia Animacje Pokaz slajd Recenzja Widok Pomoc

Wklej Slajdy Czcionka Akapit Rysowanie Edytowanie Pomysły dotyczące projektu Projektant

Rozpoc... 1 2 3 4 5 6 7 8 9 10 11 12

Word Excel

Slajd 1 z 28 Polski Notatki 48%

POWIATOWE CENTRUM EDUKACJI W BRZESKU

AKTYWNA TABLICA

Jolanta Sulma ← prowadzący → Jarosław Wytrwał

Autozapis Dokument1 - Word Zaloguj się

Plik Narzędzia Wstawianie Rysowanie Projektowanie Układ Odwołania Korespondencja Recenzja Widok Pomoc

Wklej Czcionka Akapit Style Edytowanie

1 2 3 4 5 6 7 8 9 10 11 12

Strona 1 z 1 Wyrazy: 0 Liczba znaków: 0 Polski Koncentracja uwagi 150%

Teraz jest super!

Wklej

Schowek

Calibri (Tekst podstawowy) 11

B I U x₂ x² A A

Czcionka

Akapit

Style

Edytowanie

Dyktafon

Głos

Poufność

1 2 3 4 5 6 7 8 9 10 11 12 13 14 15 17 18

U Ciebie powinno to wyglądać tak.

Oba okienka są aktywne i możesz w nich pracować.

Strona 1 z 1 Wyrazy: 0 Liczba znaków: 0 Polski

Koncentracja uwagi

100%

ClickMeeting

PROJEKT AKTYWNA TABL...

REC

J

Twoje wydarzenie nie zostało rozpoczęte

Rozpocznij wydarzenie

Witaj na wydarzeniu:

PROJEKT AKTYWNA TABLICA

Organizator:

PB PCE BRZESKO

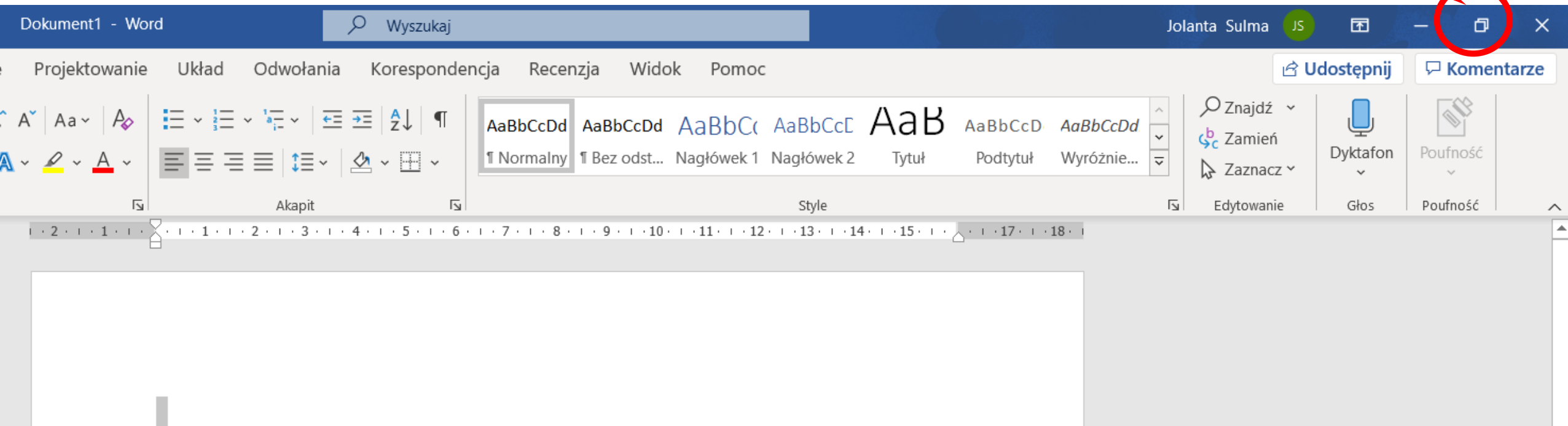
Informacje o wydarzeniu

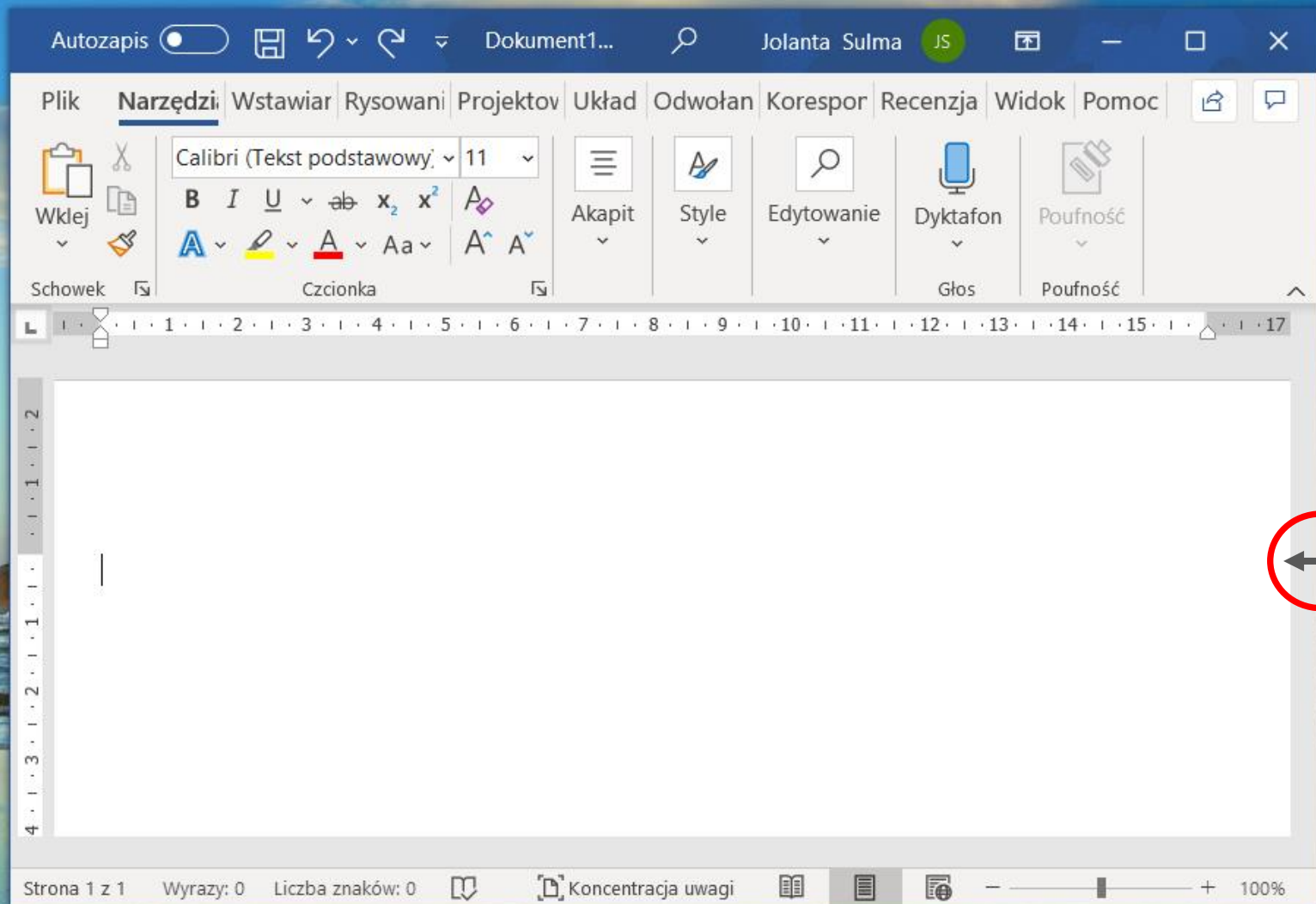
Webinar

11:42
06.03.2021

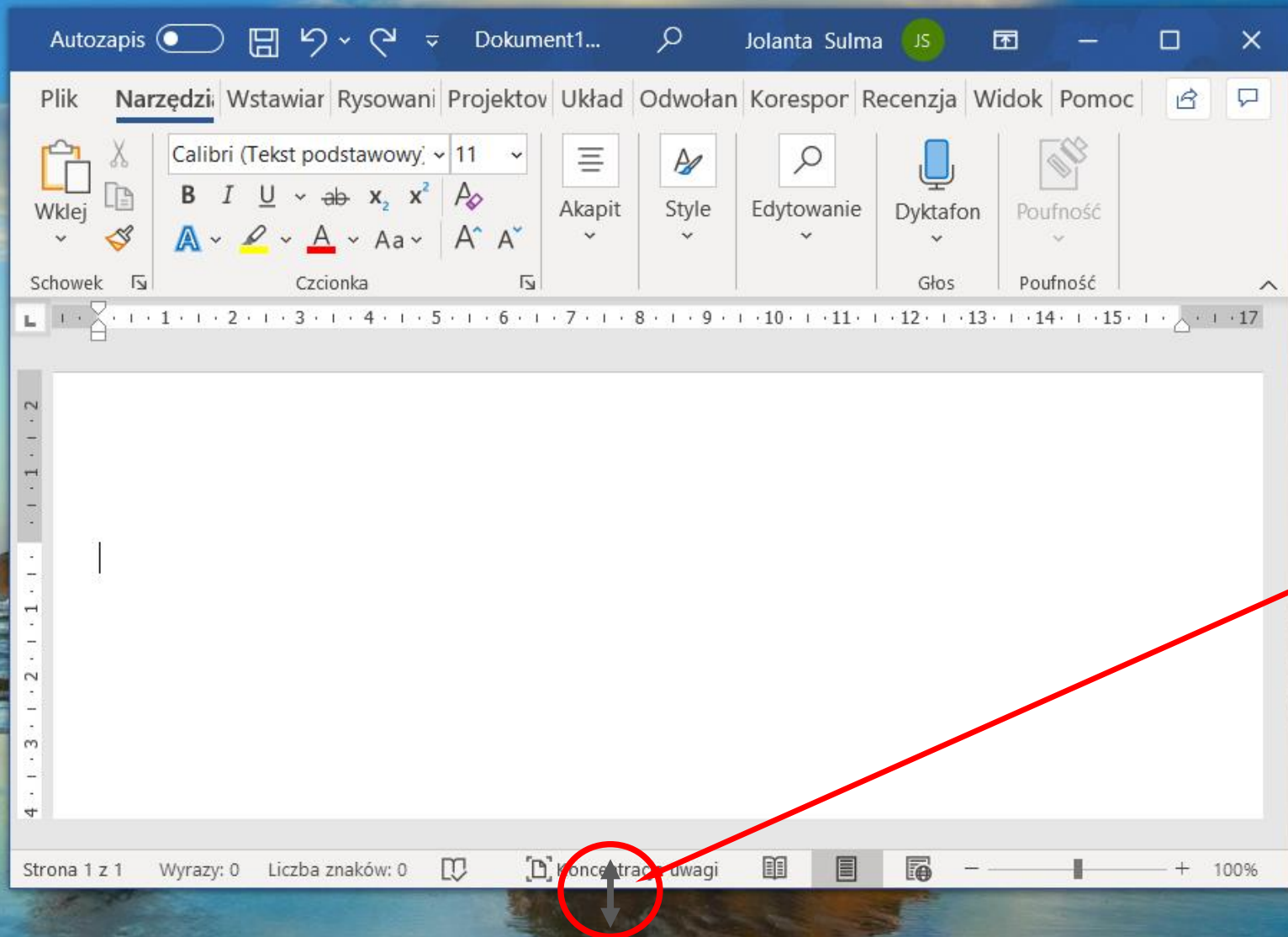
Jeśli poprzedni sposób zawiódł...

Na początek zmniejsz okienko aplikacji,
w której będziesz pracować.

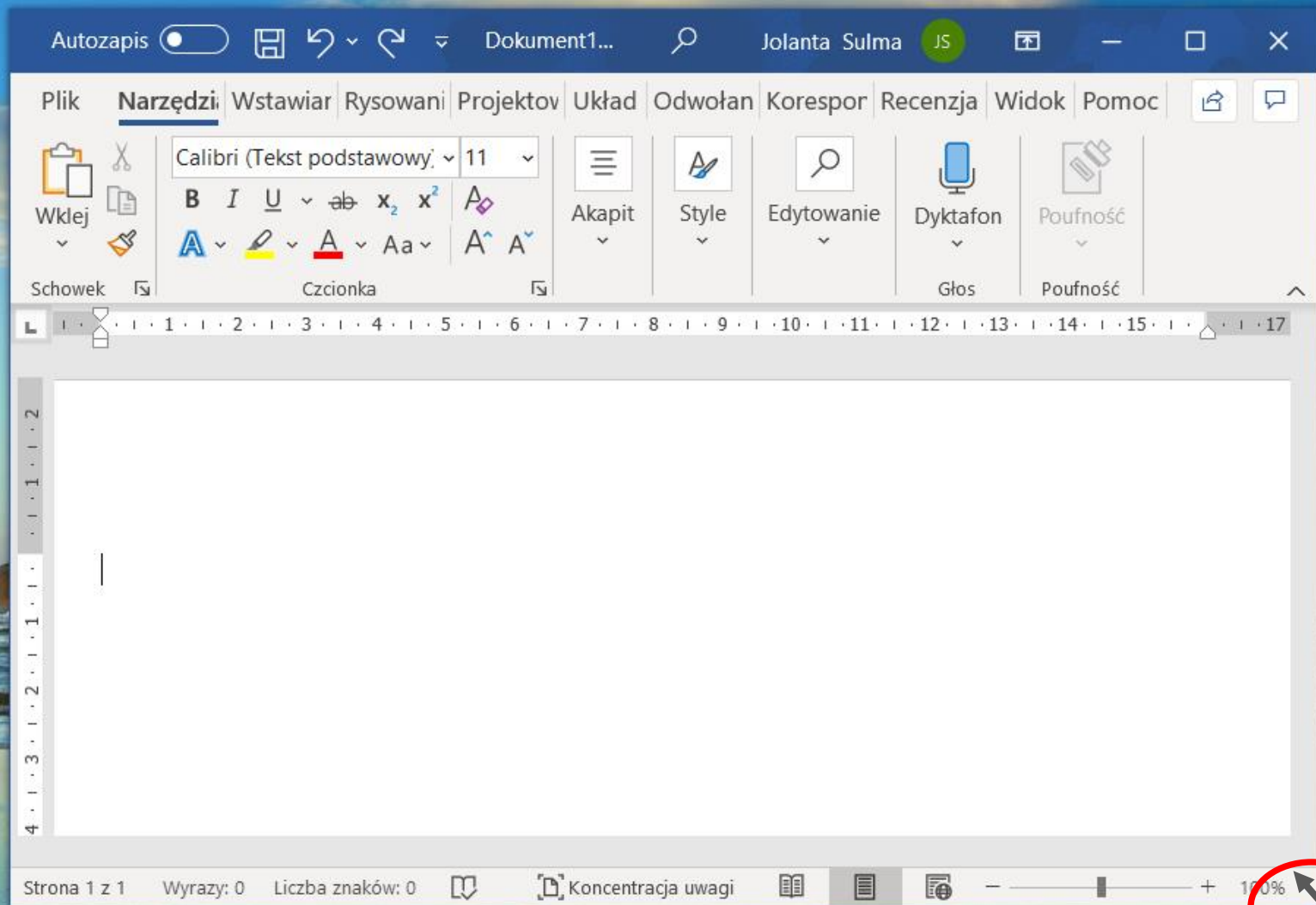





Za pomocą tej
strzałki, możesz
zmienić szerokość
okna.



Za pomocą tej
strzałki, możesz
zmienić wysokość
okna.

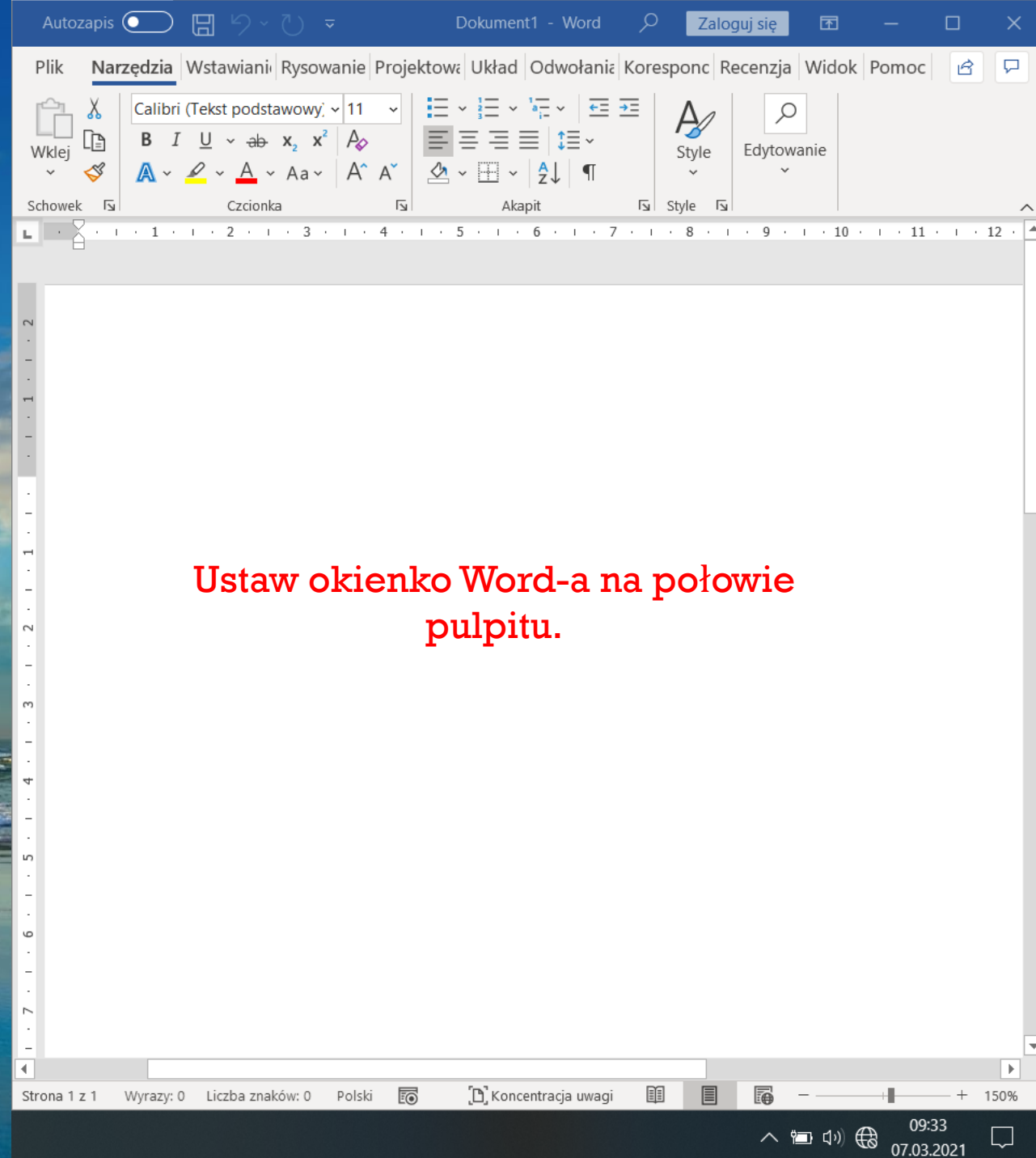


Za pomocą tej strzałki, możesz proporcjonalnie zmienić rozmiar okna.



Podobnie postępuj z kolejnym okienkiem,
aż osiągniesz zamierzony efekt.

Ustaw okienko Word-a na połowie
pulpitu.



Calibri (Tekst podstawowy) 11

Wklej

Schowek

Czcionka

Akapit

Style

Edytowanie

Dyktafon

Poufność

Głos

Poufność

Strona 1 z 1 Wyrazy: 0 Liczba znaków: 0 Polski

Koncentracja uwagi

100%

MENU

Wideo

Prezentacja

Notatki

YouTube

Statystyki

Wzrost

Interakcja

Podgląd

Webinar

Power

ClickMeeting

PROJEKT AKTYWNA TABL...

REC

Twoje wydarzenie nie zostało rozpoczęte

Rozpocznij wydarzenie

Witaj na wydarzeniu:

PROJEKT AKTYWNA TABLICA

Organizator:

PB PCE BRZESKO

Informacje o wydarzeniu

11:42
06.03.2021

Microsoft Word

– program do tworzenia, formatowania i edytowania dokumentów

Formaty plików
obsługiwane
w programie
MS Word

Wprowadź tutaj nazwę pliku

Dokument programu Word (*.docx)

Dokument programu Word (*.docx)

Dokument programu Word z włączoną obsługą makr (*.docm)

Dokument programu Word 97–2003 (*.doc)

Szablon programu Word (*.dotx)

Szablon programu Word z włączoną obsługą makr (*.dotm)

Szablon programu Word 97–2003 (*.dot)

Plik PDF (*.pdf)

Dokument XPS (*.xps)

Jednoplikowa strona sieci Web (*.mht, *.mhtml)

Strona sieci Web (*.htm, *.html)

Strona sieci Web, przefiltrowana (*.htm, *.html)

Tekst sformatowany RTF (*.rtf)

Zwykły tekst (*.txt)

Dokument XML programu Word (*.xml)

Dokument XML programu Word 2003 (*.xml)

Dokument w formacie Strict Open XML (*.docx)

Plik tekstowy OpenDocument (*.odt)

ARKUSZ KALKULACYJNY

Microsoft Excel

–program przeznaczony do wykonywania różnego rodzaju obliczeń
oraz prezentowania i analizowania ich wyników.

Formaty plików obsługiwane w programie MS Excel

Wprowadź tutaj nazwę pliku

Skoroszyt programu Excel (*.xlsx)

Skoroszyt programu Excel (*.xlsx)

Skoroszyt programu Excel z obsługą makr (*.xlsm)

Skoroszyt binarny programu Excel (*.xlsb)

Skoroszyt programu Excel 97–2003 (*.xls)

Plik CSV UTF-8 (rozdzielany przecinkami) (*.csv)

Dane XML (*.xml)

Jednoplikowa strona sieci Web (*.mht, *.mhtml)

Strona sieci Web (*.htm, *.html)

Szablon programu Excel (*.xltx)

Szablon programu Excel z obsługą makr (*.xltm)

Szablon programu Excel 97–2003 (*.xlt)

Tekst (rozdzielany znakami tabulacji) (*.txt)

Tekst Unicode (*.txt)

Arkusz kalkulacyjny XML 2003 (*.xml)

Skoroszyt Microsoft Excel 5.0/95 (*.xls)

CSV (rozdzielany przecinkami) (*.csv)

Tekst z formatowaniem (rozdzielany spacjami) (*.prn)

Tekst (Macintosh) (*.txt)

Tekst (MS-DOS) (*.txt)

CSV (Macintosh) (*.csv)

CSV (MS-DOS) (*.csv)

DIF (Format wymiany danych) (*.dif)

SYLK (łącze symboliczne) (*.slk)

Dodatek programu Excel (*.xlam)

Dodatek programu Excel 97–2003 (*.xla)

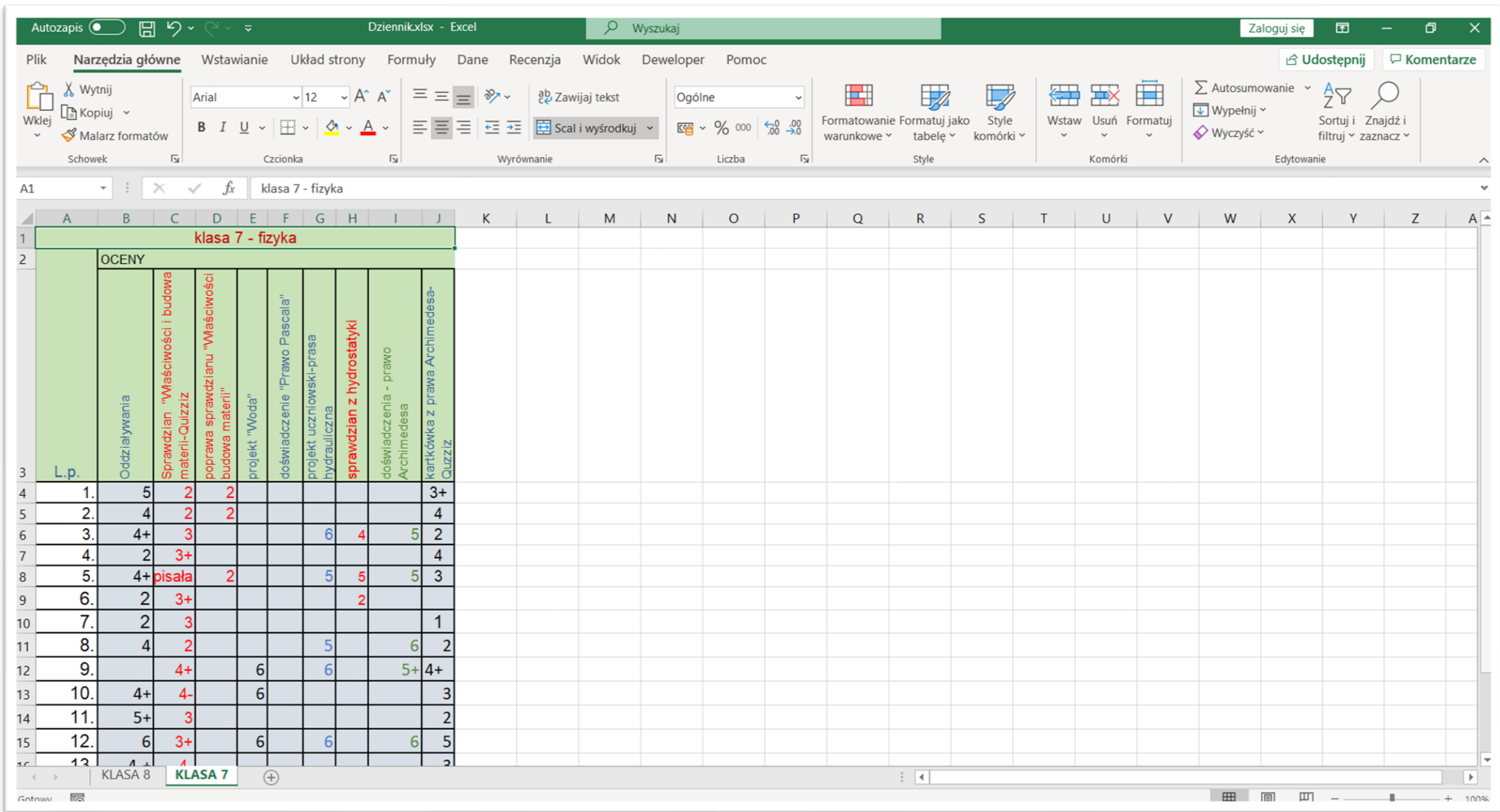
Plik PDF (*.pdf)

Dokument XPS (*.xps)

Domyślny format pliku w Excelu w wersji 2007, 2010 to **.xlsx**.

Typ pliku	Rozszerzenie	Opis
Skoroszyt programu Excel	xlsx	Zapisanie skoroszytu do edycji <i>Do nowszych wersji Excela</i>
Skoroszyt programu Excel 97-2003	xls	Zapisanie skoroszytu do edycji <i>Do starszych wersji Excela</i>
Tekst (rozdzielany znakami tabulacji)	txt	Zapisanie aktywnego arkusza do edycji w notatniku
CSV (rozdzielany przecinkami)	csv	Zapisanie aktywnego arkusza do edycji w Excelu z pominięciem pierwotnego formatowania <i>Do odczytania w każdym systemie operacyjnym Windows</i>
Format dokumentu PDF	pdf	Obraz dokumentu <i>Nie do edycji</i>

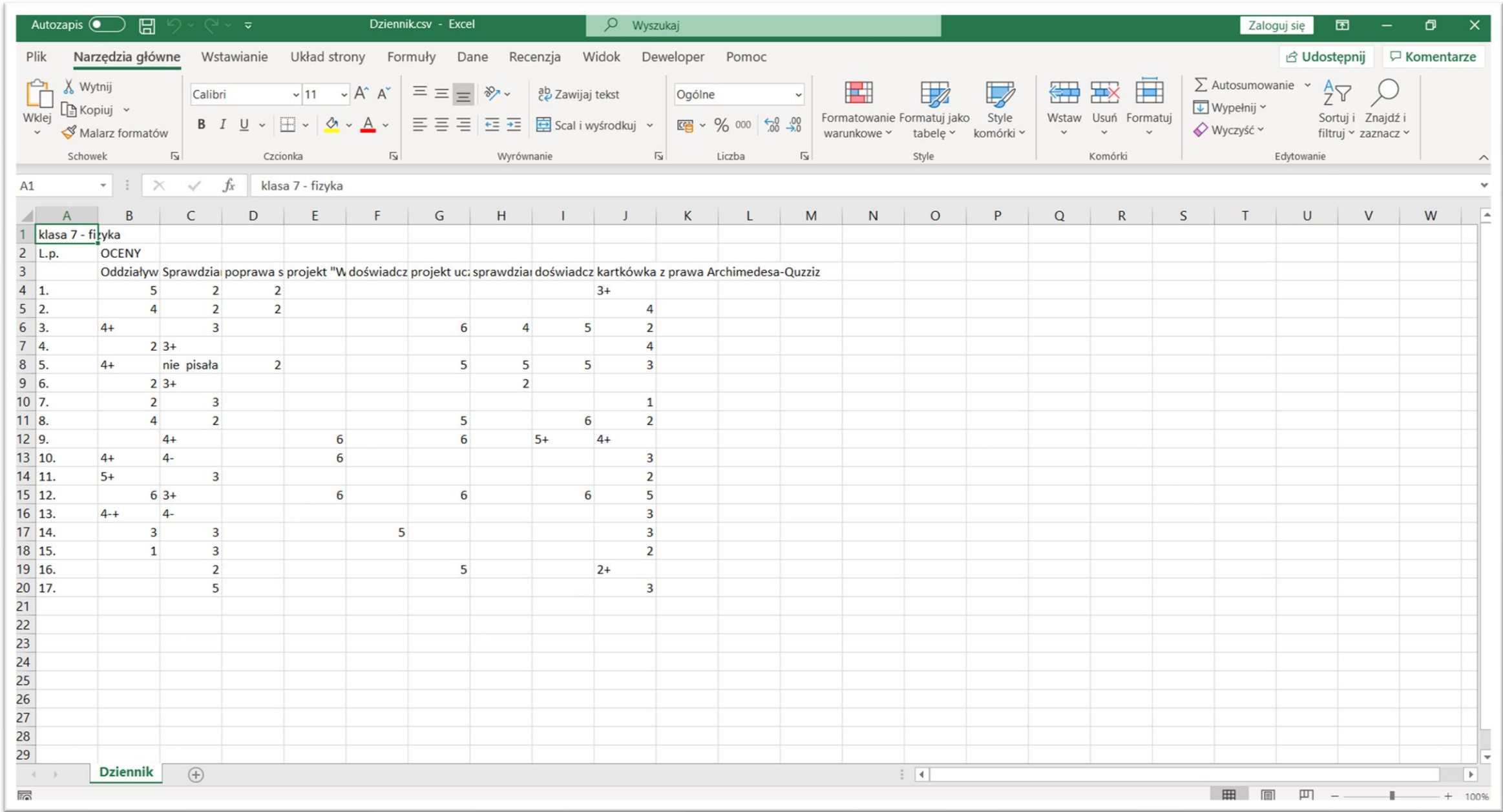
Plik zapisany z rozszerzeniem .xlsx



Plik zapisany z rozszerzeniem .txt

Dziennik.txt — Notatnik						
Plik Edycja Format Widok Pomoc						
klasa 7 - fizyka						
L.p.	OCENY					
	Oddziaływania		"Sprawdzian	"Właściwości i budowa materii-Quizziz"	"poprawa sprawdzianu	"Właściwości budowa materii"
	sprawdzian z hydrostatyki		doświadczenia - prawo Archimedesesa	kartkówka z prawa Archimedesesa-Quizziz		
1.	5	2	2			3+
2.	4	2	2			4
3.	4+	3		6	4	5
4.	2	3+				2
5.	4+	nie pisała	2	5	5	5
6.	2	3+			2	3
7.	2	3				1
8.	4	2		5		6
9.		4+		6		5+
10.	4+	4-		6		4+
11.	5+	3				3
12.	6	3+		6		2
13.	4+	4-			6	5
14.	3	3		5		3
15.	1	3				3
16.		2		5		2
17.		5				2+
						3

Plik zapisany z rozszerzeniem .csv



Plik zapisany z rozszerzeniem .pdf

Dziennik.pdf - Adobe Acrobat Reader DC (32-bit)

Plik Edycja Widok Podpis Okno Pomoc

Strona główna Narzędzia Dziennik.pdf x Zaloguj się

1 / 1 132%

klasa 7 - fizyka									
L.p.	OCENY								
	Oddziaływania	Sprawdzian "Właściwości i budowa materii-Quizziz"	poprawa sprawdzianu "Właściwości budowa materii"	projekt "Woda"	doświadczenie "Prawo Pascala"	projekt uczniowski-prasa hydrauliczna	sprawdzian z hydrostatyki	doświadczenia - prawo Archimedeasa	kartkówka z prawa Archimedeasa-Quizziz
1.	5	2	2						3+
2.	4	2	2						4
3.	4+	3				6	4	5	2
4.	2	3+							4
5.	4+	pisała	2			5	5	5	3
6.	2	3+					2		

Szukaj 'Ukryj tekst'

- Eksportuj plik PDF
- Edytuj plik PDF
- Utwórz plik PDF
- Skomentuj
- Połącz pliki
- Skompresuj plik PDF
- Redaguj
- Chroń
- Wypełnij i podpisz
- Więcej narzędzi

Utwórz, edytuj i podpisuj formularze PDF oraz umowy

Zacznij bezpłatny okres próbny

Microsoft PowerPoint

– program do tworzenia prezentacji multimedialnych

Formaty plików obsługiwane w programie MS PowerPoint

Aktywna tablica

Prezentacja programu PowerPoint (*.pptx)

Prezentacja programu PowerPoint (*.pptx)

Prezentacja programu PowerPoint z włączoną obsługą makr (*.pptm)

Prezentacja programu PowerPoint 97–2003 (*.ppt)

Plik PDF (*.pdf)

Dokument XPS (*.xps)

Szablon programu PowerPoint (*.potx)

Szablon programu PowerPoint z włączoną obsługą makr (*.potm)

Szablon programu PowerPoint 97-2003 (*.pot)

Motyw pakietu Office (*.thmx)

Pokaz programu PowerPoint (*.ppsx)

Pokaz programu PowerPoint z włączoną obsługą makr (*.ppsm)

Pokaz programu PowerPoint 97–2003 (*.pps)

Dodatek programu PowerPoint (*.ppam)

Dodatek programu PowerPoint 97–2003 (*.ppa)

Prezentacja XML programu PowerPoint (*.xml)

Klip wideo MPEG-4 (*.mp4)

Windows Media Video (*.wmv)

Format animowanego obrazu GIF (*.gif)

Format JPEG (*.jpg)

Format PNG (*.png)

Format TIFF (*.tif)

Mapa bitowa niezależna od urządzenia (*.bmp)

Plik Windows Metafile (*.wmf)

Plik Enhanced Windows Metafile (*.emf)

Format skalowalnej grafiki wektorowej (*.svg)

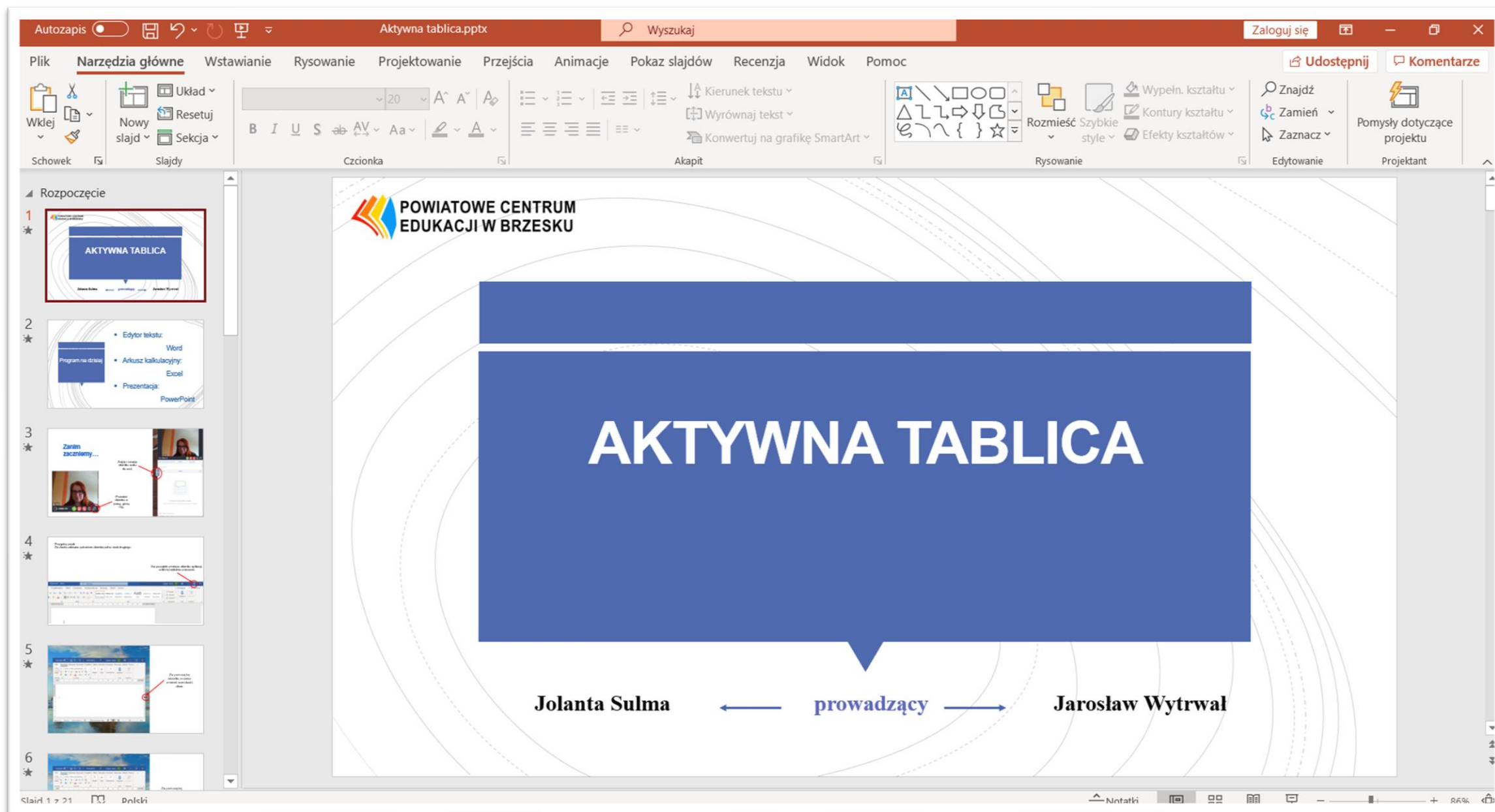
Konspekt/RTF (*.rtf)

Prezentacja obrazowa programu PowerPoint (*.pptx)

Domyślny format pliku w PowerPoint w wersji 2007 lub nowszej to **.pptx**.

Typ pliku	Rozszerzenie	Opis użycia
Prezentacja programu PowerPoint	pptx	Prezentacja do edycji <i>Do nowszych wersji PowerPoint</i> <i>Możesz również otworzyć prezentację na dowolnym urządzeniu przenośnym, na którym zainstalowano PowerPoint.</i>
<i>Prezentacja programu PowerPoint 97-2003</i>	<i>ppt</i>	<i>Prezentacja do edycji</i> <i>Do starszych wersji PowerPoint</i>
Pokaz programu PowerPoint	ppsx	Pokaz slajdów <i>Nie do edycji</i> <i>Do nowszych wersji PowerPoint</i>
<i>Program PowerPoint 97-2003 pokazywanie</i>	<i>pps</i>	<i>Pokaz slajdów</i> <i>Nie do edycji</i> <i>Do starszych wersji PowerPoint</i>
Format dokumentu PDF	pdf	Obraz dokumentu
Formaty do zapisywania grafiki i zdjęć	gif, jpg, png, bmp, tif	Slajd jako grafika <i>Do użycia na stronach internetowych</i>

Plik zapisany z rozszerzeniem .pptx





AKTYWNA TABLICA

Jolanta Sulma



prowadzący



Jarosław Wytrwał

Plik zapisany z rozszerzeniem .jpg



Powiatowe Centrum Edukacji w Brzesku

Zobacz naszą ofertę

The background features a series of concentric circles in light gray, some solid and some dashed, creating a ripple effect. In the center, there is a large blue speech bubble with a white border. The word "Ankieta" is written in white serif font inside the bubble.

Ankieta

Dziękujemy za uwagę

jolantasulma@pce-brzesko.pl

jaroslawwytrwal@pce-brzesko.pl